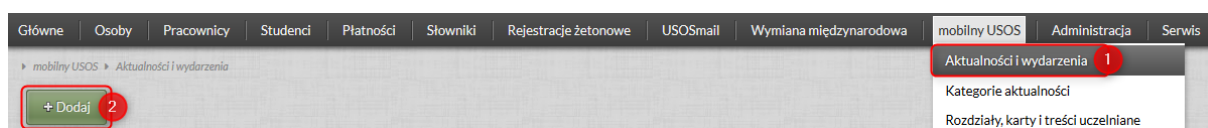


Instrukcja wprowadzania aktualności do aplikacji Mobilny USOS UJ

Aplikacja [Mobilny USOS UJ](#) umożliwia wyświetlanie użytkownikom aktualności dotyczących wydziału lub uczelni. Formularz ich tworzenia i edycji jest dostępny w USOS Java, do której dostęp mają uprawnieni użytkownicy zalogowani zgodnie z [Instrukcją logowania użytkownika do USOS Java](#).

Tworzenie aktualności

Aby dostać się do formularza aktualności należy w menu wybrać: Mobilny USOS > Aktualności i wydarzenia (1). Wprowadzenie nowej zawartości jest możliwe po kliknięciu przycisku „Dodaj” widocznego w lewym górnym rogu ekranu (2).



Aktualność należy wprowadzić uzupełniając kolejne pola, wśród których część (oznaczona gwiazdką) jest obowiązkowa.

Dodaj aktualność

Tytuł: * 3

Nagłówek: * 4

Tytuł w języku angielskim: 3

Nagłówek w języku angielskim: 4

Kategoria: *Kliknij przycisk, aby wybrać* 5 Wybierz

Jednostka organizacyjna: * *Kliknij przycisk, aby wybrać* 6 Wybierz

Miasto:

Adres:

Data publikacji: * 7

Data wygaśnięcia:

Początek wydarzenia: 8

Koniec wydarzenia:

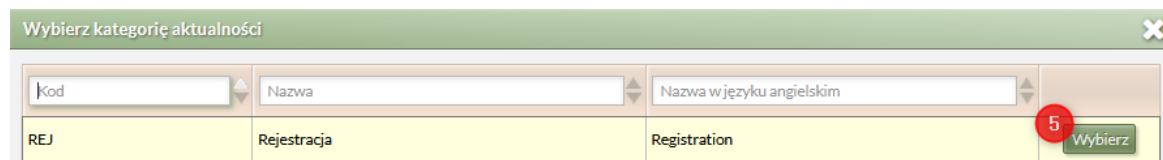
Tytuł (3) – w języku polskim i angielskim, widoczny również na liście artykułów. Prosimy o niewpisywanie nazwy jednostki w tytule. Nazwa i tak będzie widoczna dzięki wskazaniu jednostki organizacyjnej aktualności. Unikniemy dzięki temu zbędnego powtórzenia.

Nagłówek (4) – w języku polskim i angielskim

Kategoria (5) – wykorzystywana do oznaczenia **ogłoszeń o rejestracji na zajęcia**, które będą prezentowane zarówno w aplikacji mobilnej, jak i na stronie głównej USOSweb.

Ogłoszenia o rejestracjach na zajęcia

W celu dodania ogłoszenia o rejestracji na zajęcia należy wybrać kategorię „Rejestracja”.



Kod	Nazwa	Nazwa w języku angielskim
REJ	Rejestracja	Registration

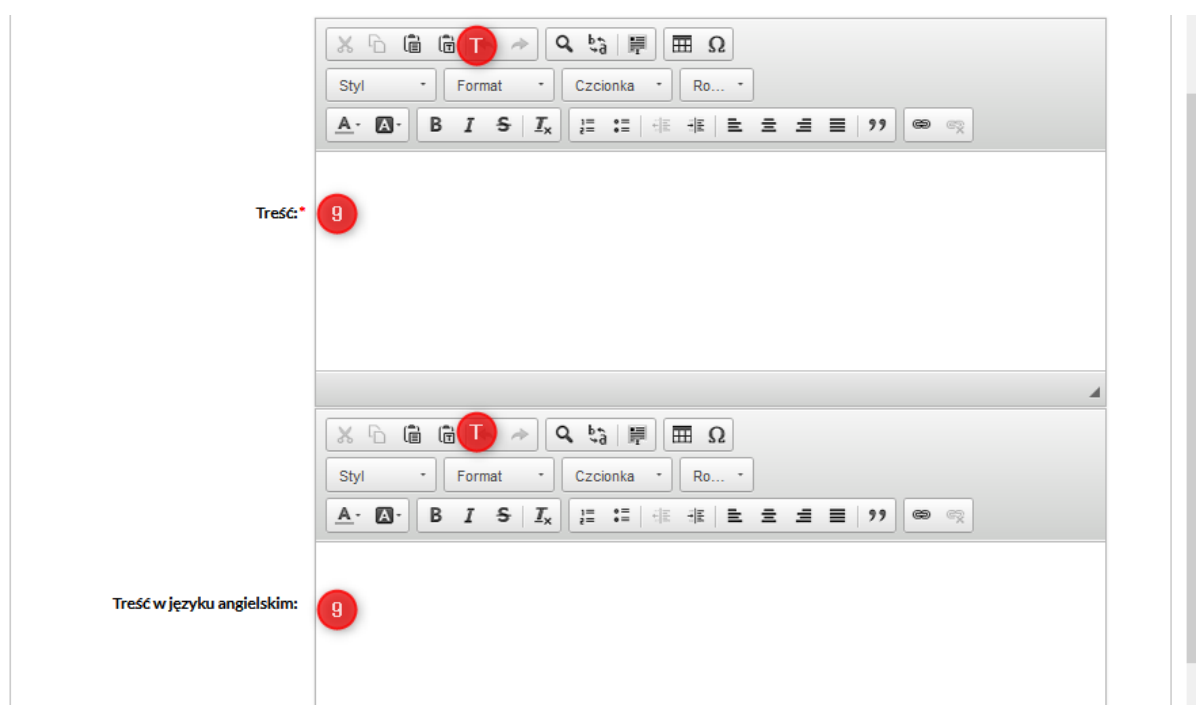
Opublikowanie w ten sposób treści będą prezentowane (z opóźnieniem od kilku do kilkunastu minut) zarówno w aplikacji mobilnej USOS, jak i na stronie głównej USOSweb.

Jednostka organizacyjna (6) – wybierana z listy, określa grono odbiorców aktualności. Użytkownicy posiadają uprawnienia do tworzenia aktualności dla jednostki, którą obsługują.

Data publikacji i data wygaśnięcia (7) – definiują czas wyświetlania aktualności.

Data początku i końca wydarzenia (8) – definiują czas trwania wydarzenia, prezentowany w kalendarzu.

Treść wiadomości (9) – w języku polskim i angielskim. Uwaga: w aplikacji mobilnej widoczne jest wyłącznie podstawowe formatowanie tekstu (pogrubienie, kursywa i rozmiar czcionki). Z tego względu proszę unikać stosowania „ozdobników”, których użycie może przynieść skutek odwrotny od zamierzonego i uczynić tekst nieczytelnym dla użytkownika aplikacji. Należy w szczególności unikać wklejania tekstu bezpośrednio z edytorów tekstu typu MS Word, ze względu na ich niekorzystne formatowanie, które zostaje przekopiowane razem z tekstem – aby tego uniknąć można użyć przycisku „wklej jako czysty tekst” (T).



Zdjęcie (10) – aktualność może być zilustrowana grafiką w formacie .jpg. Wymagana minimalna rozdzielczość zdjęcia to 800x450 pikseli.

Awatar (10) – fragment zamieszczonego zdjęcia, który zostanie wyświetlony jako miniaturka na liście aktualności.

Po kliknięciu przycisku „Zapisz” aktualność będzie widoczna na liście opublikowanych treści (11).
Możliwe jest jej późniejsze edytowanie lub usunięcie, jak również zmiana dołączonego zdjęcia.

Bezpośrednio po opublikowaniu aktualności w USOS Java, o ile spełniony jest warunek wynikający z wprowadzonej daty początkowej i daty wygaśnięcia, użytkownicy aplikacji Mobilny USOS UJ będą mogli ją odczytać w zakładce „Aktualności”.

Przykładowe aktualności

Podgląd testowej aktualności prezentowanej w aplikacji Mobilny USOS UJ.



Testowa aktualność

18.01.2019



Nagłówek testowej aktualności

Lorem ipsum dolor sit amet, consectetur adipiscing elit. Proin nibh augue, suscipit a, scelerisque sed, lacinia in, mi. Cras vel lorem. Etiam pellentesque aliquet tellus. Phasellus pharetra nulla ac diam. Quisque semper justo at risus. Donec venenatis, turpis vel hendrerit interdum, dui ligula ultricies purus, sed posuere libero dui id orci. Nam congue, pede vitae dapibus aliquet, elit magna vulputate arcu, vel tempus metus leo non est. Etiam sit amet lectus quis est congue mollis. Phasellus congue lacus eget neque. Phasellus ornare, ante vitae consectetur consequat, purus sapien ultricies dolor, et mollis pede metus eget nisi.

Podgląd ogłoszenia o rejestracji na zajęcia opublikowanego w USOS Java i prezentowanego równocześnie w aplikacji Mobilny USOS UJ oraz na stronie głównej USOSweb.

GłównaOsobyPracownicyDoktoranciStudenciPrzedmiotyZajęciaAkademikiStypendiaPłatnościSłownikiRejestracjaRejestracje bezonoweUSOSmailWymiana międzynarodowaMobilny USOSAdministracja

Mobilny USOS2Aktualności i wydarzeniaZalogowany użytkownik: PCIESIELSKI (Rola: PELNA)

Dodaj

Pomoc

Lp.	Typ	Nagłówek	Kategoria	Jednostka organizacyjna	Data publikacji	Data wygaśnięcia	Początek	Koniec	
1	Aktualność	Rejestracja na Seminarium	Rejestracja	UJWZ.ISP	01.05.2023	31.05.2023			

Zdjęcie

Pobierz

Usuń

Wczytaj plik

Awatar

BRAK ZDJĘCIA

Szczegóły

Tytuł: Rejestracja na Seminarium

Nagłówek: druga tura rejestracji na seminarium dyplomowe

Tytuł w języku angielskim:

Nagłówek w języku angielskim:

Jednostka organizacyjna: UJWZ.ISP (Instytut Spraw Publicznych)

Kategoria: REJ (Rejestracja)

Autor: Łukasz Grzegorz

Podpis zdjęcia:

Podpis zdjęcia w języku angielskim:

Miasto:

Adres:

Długość geograficzna:

Szerokość geograficzna:

Data publikacji: 01.05.2023

Data wygaśnięcia: 31.05.2023

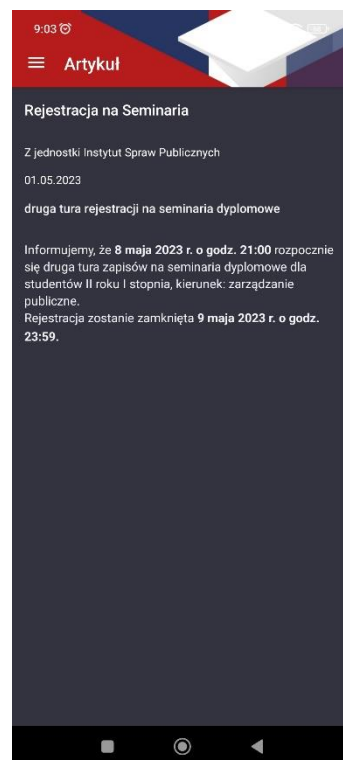
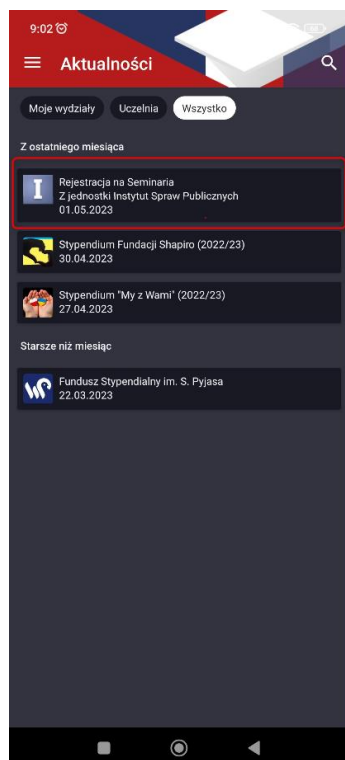
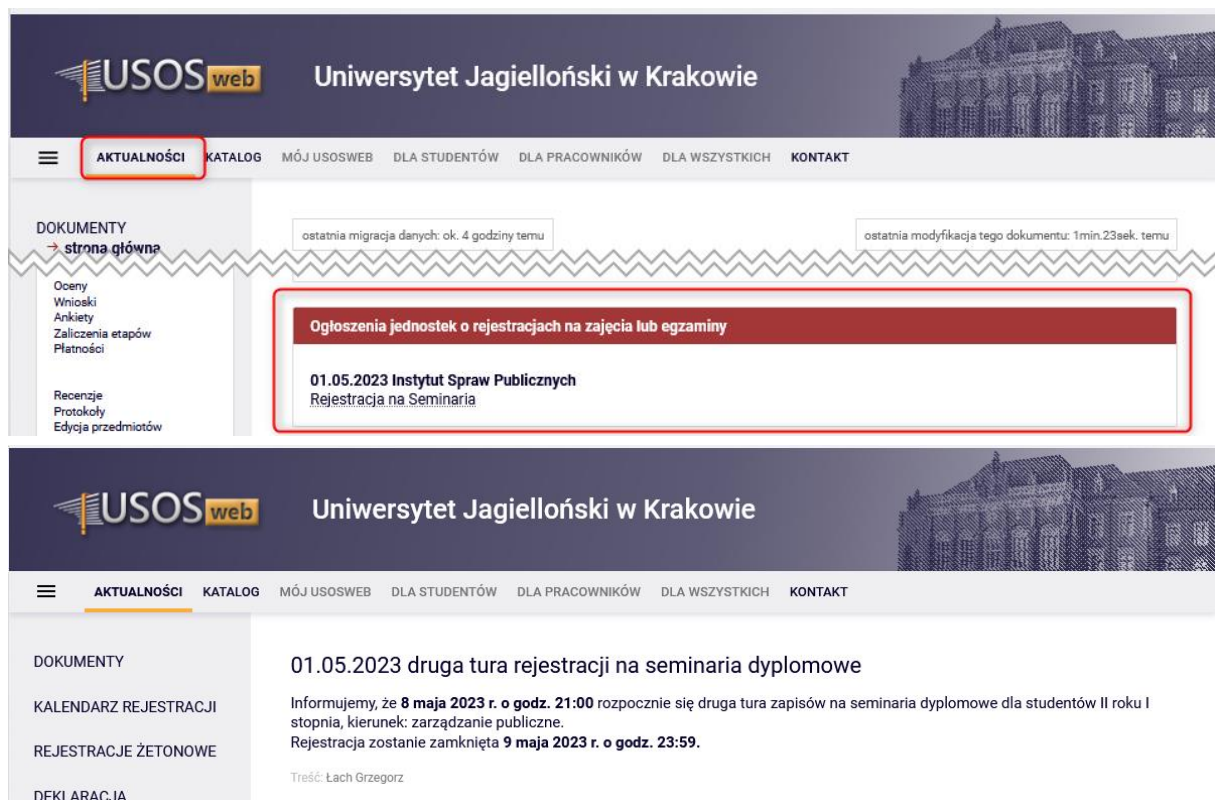
Początek wydarzenia:

Koniec wydarzenia:

Treść

Informujemy, że 8 maja 2023 r. o godz. 21:00 rozpocznie się druga tura zapisów na seminarium dyplomowe dla studentów II roku I stopnia, kierunku: zarządzanie publiczne. Rejestracja zostanie zamknięta 9 maja 2023 r. o godz. 23:59.

Treść w języku angielskim



Sekcja Systemów Obsługi Studiów UJ
<http://www.usos.uj.edu.pl/kontakt>